






CODICE	DESCRIZIONE	PREZZO/CONSEGNA
<b>SL-VSP600</b>	Vetro a specchio (N.1)	
<b>DESCRIZIONE PROFESSIONALE</b>		
<b>ACCESSORI/OPTIONAL</b>		
CODICE/FOTO	DESCRIZIONE	PREZZO/CONSEGNA
<b>SL-CPS600V</b> 	<b>Vetrina Refrigerata Pasticceria 1 Porta, 4 lati espositivi, 5 ripiani rettangolari, Linea CURVE</b> Vetrina refrigerata per Pasticceria 1 porta, Linea CURVE, con 4 lati espositivi, 5 ripiani rettangolari in vetro, capacità lt.541, temperatura d'esercizio +4°/+10°C, refrigerazione ventilata, V.230/1, Kw.0,54, Peso 176 Kg, dim.mm.900x620x1860h	
<b>SL-CGL600S</b> 	<b>TECHNOCHEF - Vetrina Congelante per Gelateria 1 Porta, Temp.-15°-25°C, lt.541, Mod.CGL600S</b> Vetrina Congelante-Freezer per gelateria 1 porta, temperatura -15°/-25°C, refrigerazione statica, Linea Curve, con 4 lati espositivi, 6 ripiani rettangolari da mm 734x460, capacità lt.541, V.230/1, Kw.0,7, Peso 192 Kg, dim.mm.900x620x1860h	
<b>SL-CGL600G2T</b> 	<b>TECHNOCHEF - Vetrina Refrigerata per Pasticceria, Temp.+5°-20°C, 1 Porta, lt.541, Mod.CGL600G2T</b> Vetrina multitemperatura da +5° a -20°C per pasticceria 1 porta, refrigerazione ventilata, Linea Curve, con 4 lati espositivi, 5 ripiani rettangolari da mm 747x445, capacità lt 541, V.230/1, Kw.0,85, Peso 205 Kg, dim.mm.900x620x1860h	